Part number:	
	P. Carl
	the state of the s







Serie DRAIN 2000K - DRAIN 2000K Series



Introduzione

Introduction

carried out under vacuum.

Gli scambiatori di calore aria-olio EMMEGI, sono impiegati per il raffreddamento di circuiti oleodinamici usando, come fluido raffreddante, l'aria ambiente, convogliata sulla radiante da una ventola azionata da un motore elettrico o idraulico. La massa radiante, in lega d'alluminio ad alta resistenza, è ottenuta mediante un processo costuttivo di saldobrasatura sottovuoto. La particolare configurazione dei condotti aumenta la turbolenza del fluido e di conseguenza la capacità di scanbio; inoltre, la presenza di speciali turbolatori sull'alettatura del pacco radiante, migliora ulteriormente il coefficiente di trasmissione totale. Il risultato è un prodotto tecnologicamente avanzato di dimensioni contenute, leggero e robusto. Gli scambiatori aria-olio serie DRAIN nascono dalle esigenze applicative, ad ampio raggio, espresse dal mercato.

Punto di forza di questi prodotti é l'elevata efficienza con basse portate di olio.

Fluidi compatibili

- . OIL MINERALI, HL, HLP.
- . EMULSIONI ACQUA-OLIO
- . ACQUA-GLICOLE
- . Per altri fluidi consultare EMMEGI.

Specifiche tecniche Masse Radianti

- . Materiale: alluminio "long life".
- . Pressione d'esercizio: 20 bar.
- . Pressione di collaudo: 35 bar.
- . Temperatura max d'esercizio: 120°c
- . Per particolari atmosfere aggressive consultare l'EMMEGI.

Installazione

Lo scambiatore può essere montato in posizione orrizontale o verticale, rispettando la distanza minima dalla parete (vedi fig. 1), in modo da assicurare un naturale afflusso e deflusso dell' aria di raffreddamento.

Lo scambiatore è installato, di norma, sulle tubazioni di ritorno dell' olio al serbatoio; deve, inoltre, essere protetto da urti e vibrazioni meccaniche mediante supporti e collegato all' impianto con tubazioni flessibili. É necessario evitare che sia sottoposto a brusche variazioni di portata, colpi d'ariete e pulsazioni continue che danneggiano in modo irreversibile la radiante.

Per preservare lo scambiatore dalla sovrapressione che si genera all'avviamento dell'impianto, per elevata viscosità dell'olio, si suggerisce l'inserimento di una valvola di by-pass (vedi fig.2). **EMMEGI** air-oil heat exchangers are used for cooling oil hydraulic systems using as the coolant ambient air that passes over the radiant by means of a fan operated by an electric or hydraulic motor.

The cooler element, in high resistance aluminium alloy, is obtained by means of a braze-welding process

The particular configuration of the cooling pipes increase the turbulence of the fluid consequently of the exchange capacity; moreover, the presence of special jets on the cooler finning further improves the total transmission coefficient.

The result is a very small, light and robust technologically advanced product.
The air-oil heat-exchangers DRAIN Series were born to answer the large application needs of the market.
The main characteristic of this heat exchanger is the high efficiency with low oil flows.

Compatible fluids

- . MINERAL OILS; HL; HLP.
- . WATER-OIL EMULSION.
- . WATER-GLYCOL.
- . Consults EMMEGI for other fluids.

Technical specification of Cooler Element

- . Material: "long life" aluminium.
- . Operating pressure: 20 bar
- . Test pressure: 35 bar.
- . Max operating temperature: 120°c.
- . For specially "aggressive" atmospheres contact EMMEGI.

Installation

The exchangers can be fitted in a horizontal position, respecting the minimum distance from the wall (see fig.1) so as to ensure a natural flow of cooling air.
The exchangers is usually installed on oil tank return piping; it must also be protected from impacts and mechanical vibrations by supports and must be connected to the plant with flexible pipes.
Avoid subjecting the exchanger to sudden changes in flow, hammering and pulsations that can cause irreversible damage to the element.
We recommend installing a by-pass valve (see fig.2) to protect the exchanger from over-pressure generated when the plants is started up due to high oil viscosity.

Manutenzione

É buona norma prestare particolare attenzione alla pulizia della massa radiante per garantire un naturale ricambio d'aria, ed evitare una diminuzione dell' efficenza termica.

Pulizia lato olio

Per eseguire la pulizia lato olio, lo scambiatore dovrà essere smontato. Lo sporco può essere rimosso flussando in controcorrente un prodotto sgrassante, compatibile con alluminio. Effettuare un lavaggio con olio idraulico prima di ricollegare il prodotto all' impianto.

Pulizia lato aria

La pulizia lato aria può essere effettuata con aria compressa o acqua, con direzione del getto parallelo alle alette per non danneggiare. Lo sporco oleoso o grasso può essere rimosso con getto di vapore o acqua calda. Durante questa operazione, il motore elettrico non deve essere collegato alla tensione, e drovà essere adequatamente protetto.

Esempio di scelta dello scambiatore

Per effettuare la scelta dello scambiatore si procede come segue:

Potenza da dissipare	: 2	6,5	[KW]	
Portata olio ISO VG 32	:	12	[lpm]	
Temperatura ingresso olio	:	60	[°c]	
Temperatura ambiente	:	30	[°c]	
Ventola azionata da motore	elettr	ico 230	/400V-50H	,

Si calcola la potenza specificata di scambio espressa in KW/°C, conoscendo la potenza da dissipare e il ΔT (differenza tra la temperatura olio ingresso e la temperatura ambiente).

Nota la portata olio (12 lpm) e la potenza specifica di scambio (0.22 KW/°C) si procede alla ricerca del prodotto avvalendosi dei grafici riportati a catalogo, relativi ai singoli modelli.

Maintenance

You should be particularly carefully in cleaning the cooler element to guarantee a natural exchange of air, in order to prevent a reduction in thermal efficiency

Cleaning oil side

The exchanger should be dismantled to clean on the oil side. The dirt can be removed by flushing, in counter-current, de-greasing substance, compatible with aluminium. Wash with hydraulic oil before re-connecting the product to the plant.

Cleaning air side

Cleaning on the air side can be done using compressed air or water, directing the jet parallel to the fins so as not to damage them.

Oily dirt or grease can be removed with a jet of steam or hot water. During this operation, the electric motor must be disconnected from the voltage supply, and must be adequately protected.

Example of how to choose a heat exchanger

Proceed with sizing the exchanger, with a knowledge of the data as the example below shows:

Power to dissipate : 6,5 [KW]
ISO VG 32 oil flow : 12 [Ipm]
Oil input temperature : 60 [°c]
Ambient temperature : 30 [°c]
Fan operating with an electric motor 230/400V-50Hz.

ran operating with an electric motor 250, 100v 501/2

You can then calculate the specific heat exchange power KW/°C if you know the power to dissipate and the ΔT (the difference between the oil input temperature and the ambient temperature).

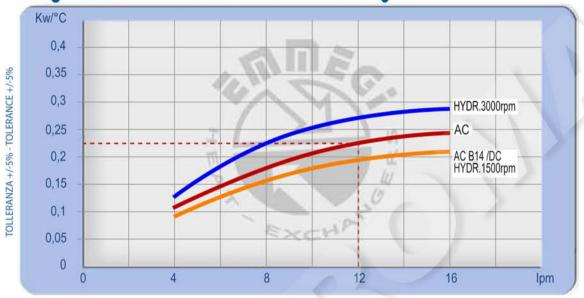
Note the oil flow (12 lpm) and specific exchange power (0.22 KW/°C), product research is made by referring to the graph in the catalogue which is relevant to each model.

Dati tecnici Technical Data

P/N	٧	Hz	kW	Α	rpm	ø Fan	dB(A)	(m³/ h)	IP	It	Kg
2Z3001 ###	230AC	50/60	0,23 - 0,35	1,1 - 1,55	2700/3000	300	78	2220	44		15
2Z3003 # # #	230-400 AC	50	0,21	0,62 - 0,36	2580	200	76	2500	44	1,6	15
	230-400 AC	60	0,30	0,84 - 0,48	2750	300					
2Z3004 # # #	230-400 AC B14	50	0,37	2,1-1,1	1370	200	70	1850	55		
	265-460 AC B14	60	0,43	2,1-1,1	1650	300					20
2Z3012###	12 DC	1	0,16	13,3	2660	305	80	1675	67		14
2Z3024###	24 DC	1	0,18	7,4	2870	300	83	1880	67		14
253056 ###	Prepared for	C.	300	C.	C.	1		15			

Contattare EMMEGI Contact EMMEGI

Diagramma rendimento Performance diagram



Lo scambiatore selezionato risulta il modello: DRAIN 2030K - 230/400 - 50Hz cod. 2Z3003###.

Per la completa identificazione dello scambiatore consultare la pagina "DENOMINAZIONE CODICE PRODOTTO". Nel caso non siano conosciuti tutti i dati, per la scelta prendere contatto EMMEGI.

The exchanger selected is the following model: DRAIN 2030K - 230/400 - 50Hz cod. 2Z3003###.

For a complete desription of the exchanger consult the "PRODUCT ORDERING CODE" page. If you do not know all the data required for selecting the model, contact EMMEGI.

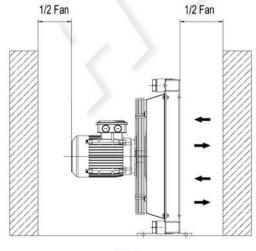


Fig.1

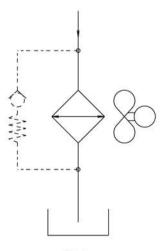
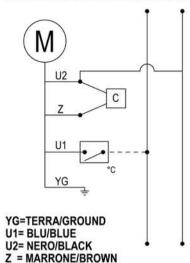


Fig.2

Collegamenti elettrici

Electric Wiring

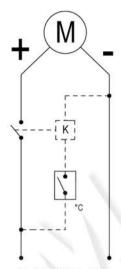
COLLEGAMENTO ELETTRICO 230V MON. AC 230V AC MON. ELECTRIC WIRING



C = CONDENSATORE/CAPACITOR
°C= TERMOSTATO/THERMOSTAT

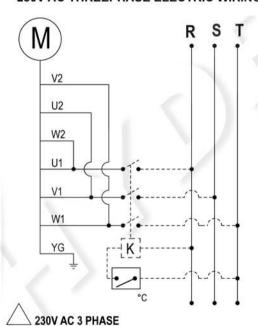
COLORAZIONE CAVI SOLO PER ELETTROVENTOLE EBM-PAPST WIRES COLORS ONLY FOR EBM-PAPST AXIAL MOTOR FANS

COLLEGAMENTO ELETTRICO 12-24V DC 12-24V DC ELECTRIC WIRING



K= RELE'/RELAY
°C TERMOSTATO/THERMOSTAT

COLLEGAMENTO ELETTRICO 230V AC TRIF. 230V AC THREEPHASE ELECTRIC WIRING

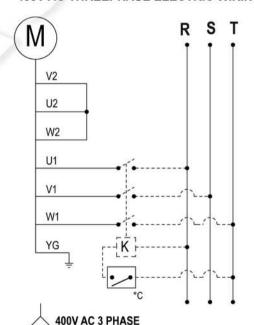


U1= NERO/BLACK V1= BLU/BLUE W1= MARRONE/BROWN YG= TERRA/GROUND

U2= VERDE/GREEN V2= BIANCO/WHITE W2= GIALLO/YELLOW K= RELE'/RELAY

°C TERMOSTATO/THERMOSTAT
COLORAZIONE CAVI SOLO PER ELETTROVENTOLE EBM-PAPST
WIRES COLORS ONLY FOR EBM-PAPST AXIAL MOTOR FANS

COLLEGAMENTO ELETTRICO 400V AC TRIF. 400V AC THREEPHASE ELECTRIC WIRING



U1= NERO/BLACK V1= BLU/BLUE W1= MARRONE/BROWN YG= TERRA/GROUND U2= VERDE/GREEN V2= BIANCO/WHITE W2= GIALLO/YELLOW K= RELE'/RELAY

°C TERMOSTATO/THERMOSTAT

COLORAZIONE CAVI SOLO PER ELETTROVENTOLE EBM-PAPST WIRES COLORS ONLY FOR EBM-PAPST AXIAL MOTOR FANS

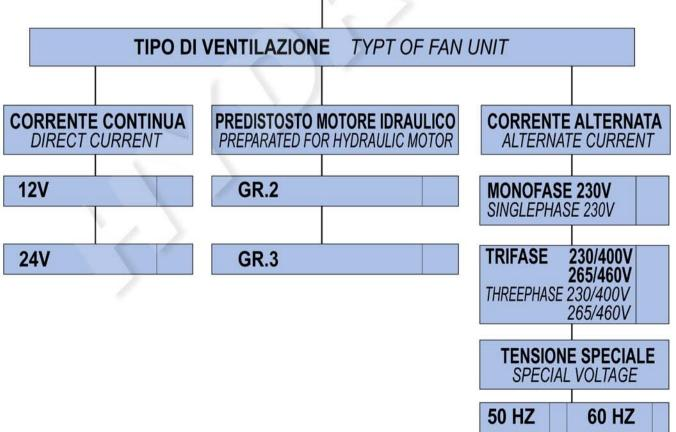
Modulo richiesta dati

Sheet for cooler selection

CLIENTE COMPANY	
RICHIEDENTE NAME	

ARIA-OLIO AIR-OIL

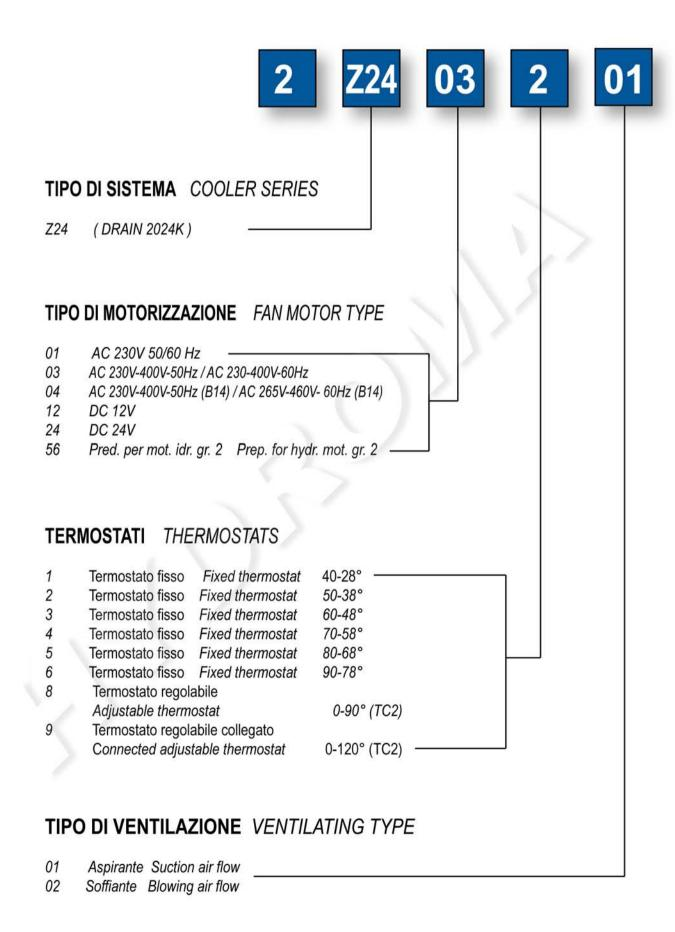
DODTATA OLIO		
PORTATA OLIO	lpm	
OIL FLOW RATE		
POTENZA INSTALLATA	KW	
TOTAL POWER	IXVI	
POTENZA DA DISSIPARE	kw	
POWER TO BE DISSIPATED	LYAA	
TEMPERATURA INGRESSO OLIO		
OIL TEMPERATURE INLET	°C	
TEMPERATURA ARIA MAX		
MAX AMBIENT TEMPERATURE	°C	
VISCOSITÀ OLIO		
OIL VISCOSITY	cst	
PRESSIONE DI LAVORO		~/
WORKING PRESSURE	bar	
TO THE STATE OF TH	- F	



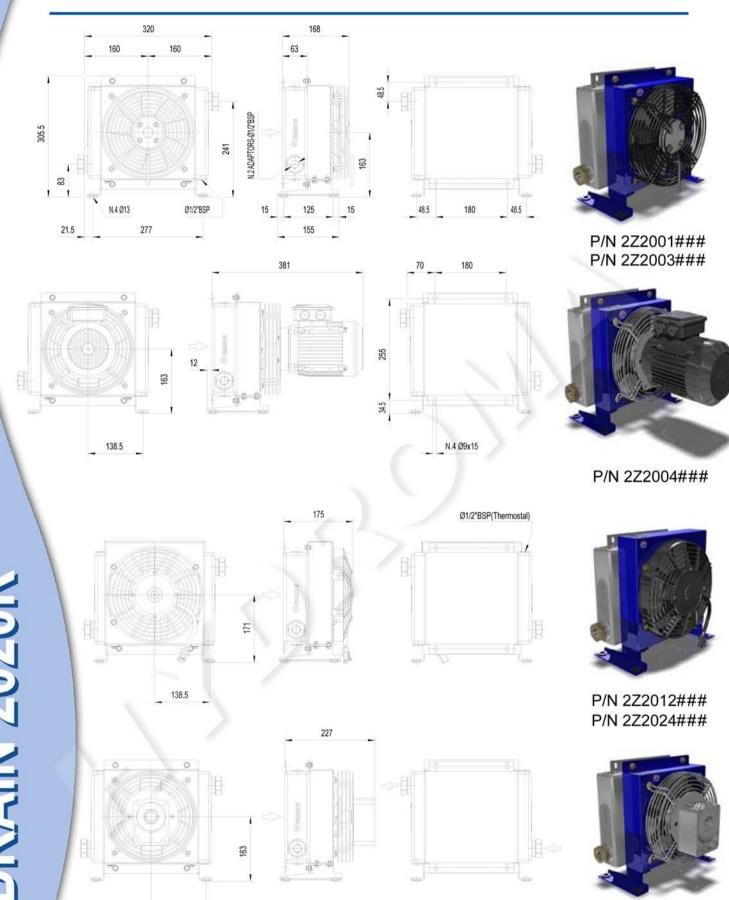
Denominazione codice prodotto Aria-olio Serie DRAIN 2000K

Ordering code

Air-oil DRAIN 2000K Series



Dimensioni Dimensions



Le dimensioni di ingombro e le caratteristiche tecniche non sono impegnative Over-all dimensions and technical characteristic are not binding

138.5

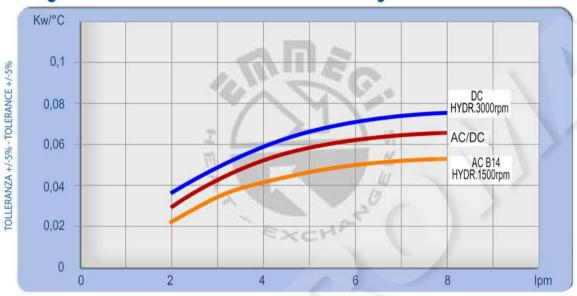
P/N 2Z2056###

Dati tecnici Technical Data

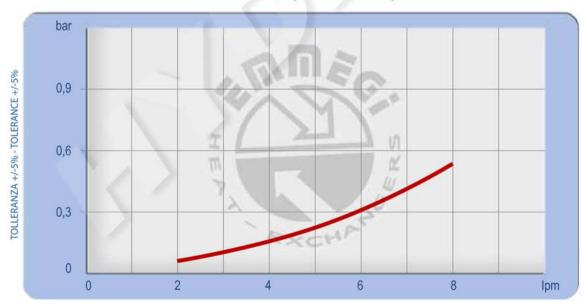
P/N	V	Hz	kW	A	rpm	ø Fan	dB(A)	(m³/ h)	IP	It	Kg
2Z2001###	230AC	50/60	0,05 - 0,061	0,24 - 0,28	2740/3120	200	68	675	44		8
2Z2003 # # #	230-400 AC	50	0,068	0,29 - 0,17	2500	000	00	045			0
	230-400 AC	60	0,070	0,23 - 0,13	2650	200 68		645	44		8
2Z2004 # # #	230-400 AC B14	50	0,25	1,7 - 1	1350	200	64	390	55	0.7	11
	265-460 AC B14	60	0,29	1,7 - 1	1620	200	04				11
2Z2012###	12 DC	1	0,08	6,4	2770	225	72	720	67	0,7	7
2Z2024 # # #	24 DC	1	0,09	3,9	2900	225	72	750	67		7
2Z2056 ###	Prepared for (Gr.2 hyd	Iraulic motor	C.	200	C.	C.	1		7	

Contattare EMMEGI Contact EMMEGI

Diagramma rendimento Performance diagram



Perdite di carico Pressure drop (ISO VG 32)



rattore di correzione - F -(perdite di carico) Correction factor - F - (Pressure drop)

cst	10	15	20	30	40	50	60	80	100	200	300
F	0,5	0,65	0,77	1	1,2	1,4	1,6	1,9	2,1	3,3	4,3